



La mediazione on line

***«Guida all'utilizzo dell'applicativo Sfera-bit per l'avvocato:
la domanda di mediazione della parte istante e l'adesione della parte
chiamata»***

Introduzione

La presente guida è stata redatta per agevolare gli avvocati alla presentazione di una domanda di mediazione o di adesione come parte chiamata attraverso l'applicativo Sfera-bit.

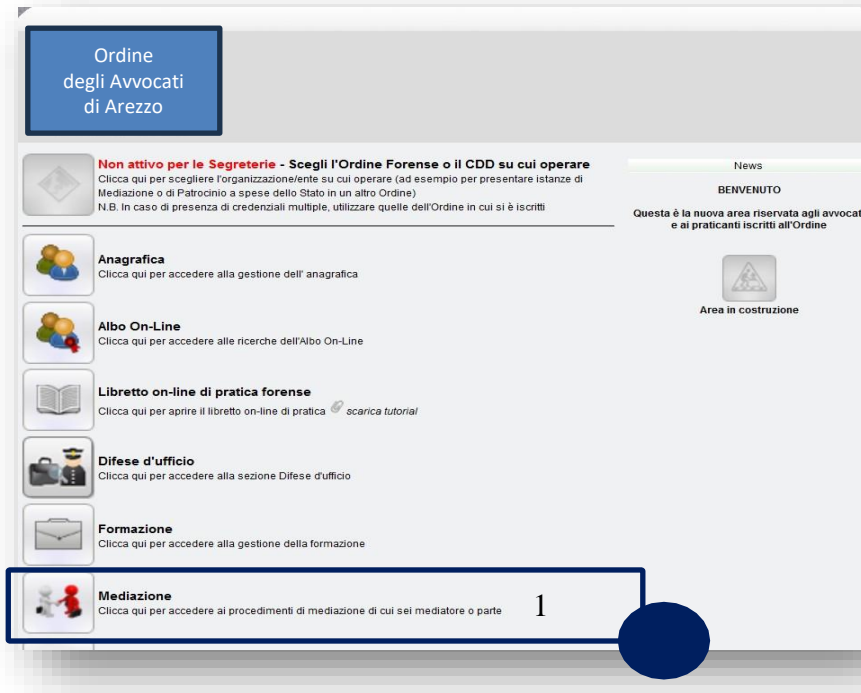
Nell'ottica di incentivare l'utilizzo dell'applicativo il presente documento è anche orientato verso la instaurazione di un procedimento di mediazione con documenti nativi digitali come richiesto dall'AGID e dalla riforma della procedura civile comunemente chiamata «Riforma Cartabia».

Nelle pagine successive sono stati quindi inseriti, i passaggi principali dalla presentazione della domanda in caso di parte istante o di presentazione della adesione in caso di parte chiamata .

Indice

1. SCHERMATA PRINCIPALE	4
2. NUOVA ISTANZA.....	5
3. COMPILAZIONE ISTANZA.....	6
4. COMPILAZIONE CAMPI DELLA PARTE ISTANTE.....	7
5. COMPILAZIONE CAMPI DELLA PARTE CHAMATA.....	9
6.COMPILAZIONE CAMPI AVVOCATO DELLA PARTE ISTANTE.....	10
7. DOCUMENTI DA ALLEGARE.....	11
8. PROSPETTO RIEPILOGATIVO.....	12
9. ISTRUZIONI FINALI PER IL DEPOSITO.....	13
10. FIRMA DIGITALE E CARICAMENTO ISTANZA.....	15
11. ADESIONE DELLA PARTE CHIAMATA.....	16
12. ADESIONE O RIFIUTO DELLA PARTE CHIAMATA.....	19
13. DOCUMENTI DA ALLEGARE.....	21
14. CONFERMA DI ADESIONE.....	22

1. SCHERMATA PRINCIPALE



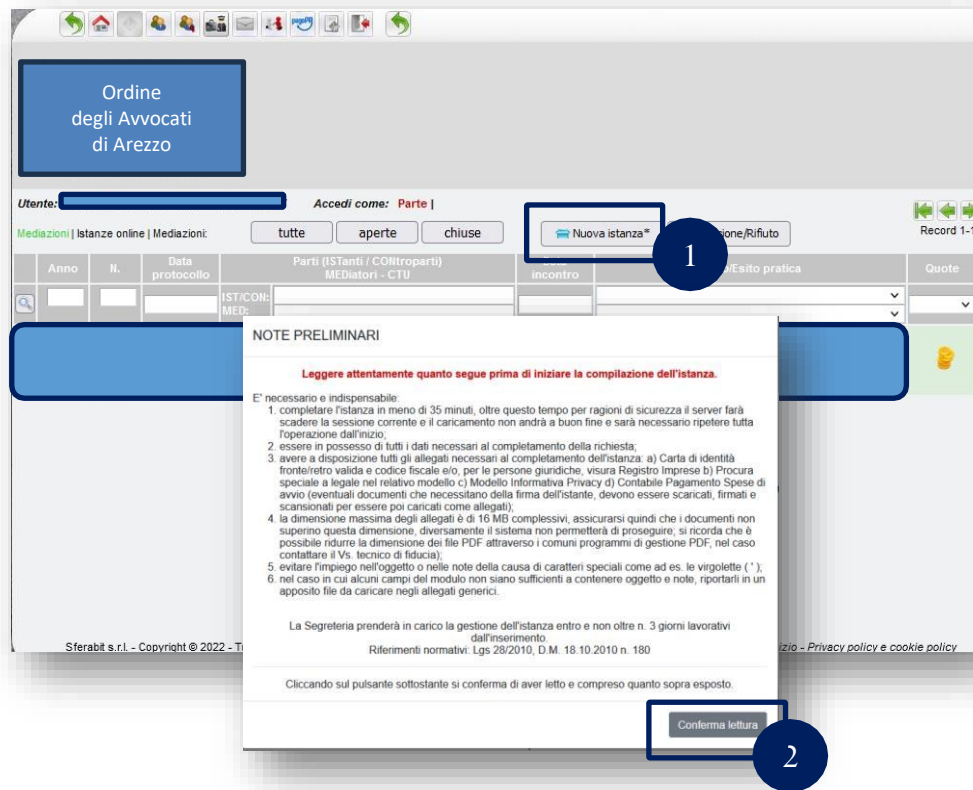
Per accedere al profilo l'avvocato iscritto all'Ordine di Arezzo , dopo aver inserito username e password, deve selezionare l'icona

- Mediazione (1)

N.B

Per gli avvocati iscritti in altro Foro va selezionato prima dal menù a tendina il foro di «Arezzo»

2. NUOVA ISTANZA



All'interno della propria utenza
l'avvocato dovrà quindi
selezionare

- «Nuova istanza» (1)
- Comparsa le note preliminari
seleziona «Conferma lettura»
(2)

3. COMPILAZIONE ISTANZA

Ordine degli Avvocati di Arezzo

Istanza on-line Mediazione

ISTRUZIONI per la compilazione della domanda di mediazione on-line:

1. compilare la domanda di mediazione on-line in tutti i suoi campi con particolare riguardo agli indirizzi delle parti chiamate per consentirne le notifiche;
2. allegare file PDF del/i documento/i identità e codice fiscale della/e parte/i istante/i e/o visura camerale se persona giuridica;
3. allegare file PDF della contabile del pagamento delle spese di avvio:
 - fino a € 250.000,00 € 48,80 (iva compresa) e delle spese forfettizzate € 12,20 (iva compresa) per un totale di € 61,00;
 - oltre € 250.000,00 € 97,60 (iva compresa) e delle spese forfettizzate € 12,20 (iva compresa) per un totale di € 109,80;
4. allegare file PDF della procura speciale e/o delega in favore all'avvocato;
5. Per richiedere la partecipazione "da remoto" consultare il sito <https://www.ordineavvocatiarezzo.it/mediazione-e-conciliazione/> In mancanza anche di uno solo dei documenti descritti la segreteria non potrà accettare il deposito. E' inoltre possibile allegare documenti in formato PDF segnalando quelli riservati al mediatore.

Dati Principali

Tribunale*
AREZZO

Tipo di mediazione*

☐ Domanda congiunta tra le parti

Materia (oppure spunta 'Altra materia' e digita la tipologia)*

Altra materia (solo mediazione volontaria)

1

L'Avvocato istante quindi compila in modo accurato tutti i seguenti campi utilizzando nel caso il menù a tendina

1. Tipo mediazione
2. Materia
3. Valore
4. Oggetto della controversia

4. COMPILAZIONE CAMPI DELLA PARTE ISTANTE

PARTE ISTANTE

Disponibilità a proseguire gli incontri in modalità telematica (videoconferenza)*

Ricerca anagrafica da mediazioni precedenti

Categoria*
CONDOMINIO

Ragione Sociale (in caso di condominio o società indicare tutti i dati, quindi aggiungere il rapp. legale e/o amm.re attraverso apposito pulsante)*
CONDOMINIO OLONA 75

Titolo* Cognome* Nome*

Codice Fiscale* Partita IVA (non indicare in caso di condominio)
91014410129

Data di nascita (gg/mm/aaaa)* Sesso* Cittadinanza

GG / MM / AAAA

Luogo di nascita* Provincia di nascita (indicare EE per estero)* Nazione di nascita*

Soggetto a cui emettere la fattura* Fatturazione: Codice Univoco o PEC (non indicare entrambi - per privati indicare 0000000)*

QUESTA PARTE

RECAPITO

Città* Provincia (indicare EE per estero)* Nazione*

CARDANO AL CAMPO VA ITALIA

Indirizzo* Cap* Telefono

La schermata prosegue con i campi relativi alla parte istante (1)

Qualora la parte istante sia già registrata nell'applicativo Sfera è possibile richiamare tutti i dati anagrafici selezionando «Ricerca anagrafica da mediazioni precedenti» (2)

4. COMPILAZIONE CAMPI DELLA PARTE ISTANTE

PARTE ISTANTE Ricerca anagrafica da mediazioni precedenti

Disponibilità a proseguire gli incontri in modalità telematica (videoconferenza)*

Categoria*
CONDOMINIO

Ragione Sociale (in caso di condominio o società indicare tutti i dati, quindi aggiungere il rappr. legale e/o amm. re attraverso apposito
CONDOMINIO OLONA 75

Titolo* Cognome* Nome*

Codice Fiscale* Partita IVA (non indicare in caso di condominio)
----- 91014410129

Data di nascita (gg/mm/aaaa)* Sesso* Cittadinanza
GG / MM / AAAA -----

Luogo di nascita* Provincia di nascita (indicare EE per estero)* Nazione di nascita*

Soggetto a cui emettere la fattura* Fatturazione: Codice Univoco o PEC (non indicare entrambi - per privati indicare 0000000)*
QUESTA PARTE -----

RECAPITO

Città* Provincia (indicare EE per estero)* Nazione*
CARDANO AL CAMPO VA ITALIA

Indirizzo* Cap* Telefono

Selezione Anagrafica da mediazioni precedenti

Anno/Numero	Ragione Sociale	Data
2022/146		11/04/2022
2022/146		11/04/2022
2022/50		09/02/2022
2022/50		09/02/2022
2021/580		16/11/2021
2021/580		16/11/2021
2020/455		22/12/2020
2020/455		22/12/2020
2020/455		22/12/2020
2020/455		22/12/2020

1

Va selezionato quindi l'anagrafica del cliente già registrato e tutti i dati vengono quindi riportati nella nuova istanza (1)

N.B.
Tutti i campi dell'anagrafica vanno verificati nella loro attualità.

5. COMPILAZIONE CAMPI DELLA PARTE CHIAMATA

PARTE CHIAMATA

Ricerca anagrafica da mediazioni precedenti

Categoria*
PRIVATO-PERSONA FISICA

Ragione Sociale (in caso di condominio o società indicare tutti i dati, quindi aggiungere il rappr. legale e/o amm. re attr.
GIANNONE ANDREA

Titolo*
Sig.

Cognome*
GIANNONE

Nome*
ANDREA

Codice Fiscale
GNNNDR74P05F205P

Partita IVA (non indicare in caso di c

Data di nascita (gg/mm/aaaa)
05/09/1974

Sesso
M

Luogo di nascita
MILANO

Provincia di nascita (indicare EE per estero)
VA

Cittadinanza
IT

Nazione
ITALIA

Soggetto a cui emettere la fattura

Fatturazione: Codice Univoco o PEC

RECAPITO

Citta*
CAVARIA CON PREMEZZO

Provincia (indicare EE per estero)*
VA

Nazione*
ITALIA

Indirizzo*
VIA MONCUCCO 150

Cap*

Telefono

Fax

Cellulare

Selezione Anagrafica da mediazioni precedenti

Anno/Numero	Ragione Sociale	Data
2022/146		11/04/2022
2022/145		11/04/2022
2022/50		09/02/2022
2021/580		09/02/2022
2021/580		16/11/2021
2020/455		16/11/2021
2020/455		22/12/2020
2020/455		22/12/2020
2020/455		22/12/2020
2020/454		22/12/2020

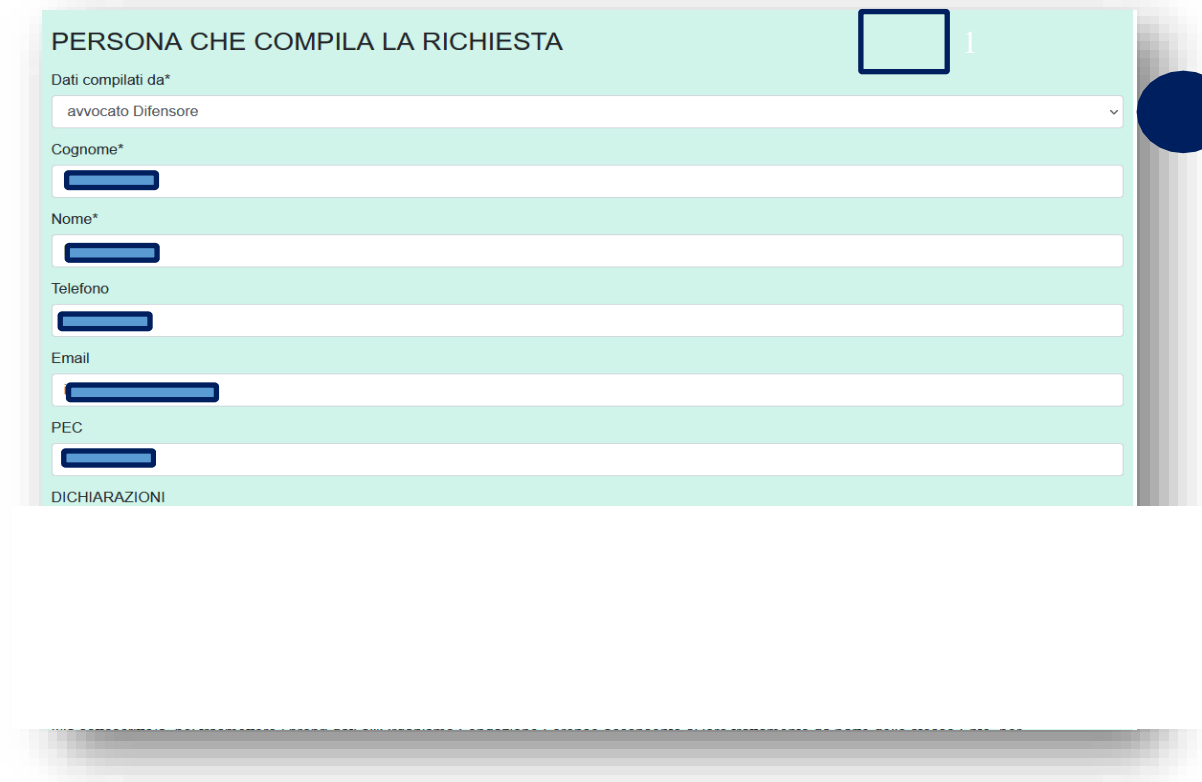
La schermata prosegue con i campi relativi alla parte chiamata (1)

Qualora anche la parte chiamata sia già registrata nell'applicativo Sfera è possibile richiamare tutti i dati anagrafici selezionando «Ricerca anagrafica da mediazioni precedenti» (2)

Va selezionato quindi l'anagrafica d e tutti i dati vengono quindi riportati nella nuova domanda (3)

N.B.
Tutti i campi dell'anagrafica vanno verificati nella loro attualità.

6. COMPILAZIONE CAMPI DELL'AVVOCATO ISTANTE



PERSONA CHE COMPILA LA RICHIESTA

Dati compilati da*

avvocato Difensore

Cognome*

Nome*

Telefono

Email

PEC

DICHIARAZIONI

La richiesta va completata con i dati dell'avvocato e/o della «PERSONA CHE COMPILA LA RICHIESTA» che normalmente è il difensore della parte istante.

La scelta va fatta selezionando il menu a tendina del campo «Dati compilati da» (1)

7. DOCUMENTI DA ALLEGARE

ALLEGATI

Documenti da allegare a sostegno dell'istanza (max. 16 MB complessivi).
N.B.: i file contrassegnati dall'asterisco (*) sono obbligatori.

Procura sostanziale e procura speciale*
Sfoglia... 144 pdf
☒ Documento riservato al mediatore

Documento di identità delle parti istanti*
Sfoglia... Nessun file selezionato.
☐ Documento riservato al mediatore

Copia bonifico bancario*
(indicare nella causale il nome della parte istante)
Sfoglia... Nessun file selezionato.
☐ Documento riservato al mediatore

Modulo antiriciclaggio
Sfoglia... Nessun file selezionato.
☐ Documento riservato al mediatore

Tesserino di iscrizione Ordine forense
(obbligatorio per avvocati non iscritti all'Ordine di Busto Arsizio)
Sfoglia... Nessun file selezionato.
☐ Documento riservato al mediatore

Verbale di udienza
(obbligatorio per procedura demandata)
Sfoglia... Nessun file selezionato.
☐ Documento riservato al mediatore

Delibera assembleare
(obbligatoria in caso di condomini)

Si prosegue con il caricamento dei documenti
E' obbligatorio il caricamento di

1. «Procura sostanziale e procura speciale»
2. «Dichiarazione allegata»
3. « Documenti di identità della parte istante o visura camerale per persona giuridica»
4. «Copia bonifico bancario»

Qualora si intenda rendere visibile il documento al solo mediatore selezionare
« Documento riservato al mediatore» (1)

8. PROSPETTO RIEPILOGATIVO

The screenshot displays the document upload interface of the Sferabit Mediation application. It features a list of document categories, each with a file selection button and a checkbox for reservation to the mediator. The categories include: Documento riservato al mediatore, Visura camerale (obbligatorio se società o impresa individuale), Autocertificazione per gratuito patrocinio, and five 'Altro doc' (Altro doc1 to Altro doc5) sections. A blue 'Avanti' button is highlighted with a red circle and the number 1. To the right, a preview of the 'Ordine degli Avvocati di Arezzo' summary sheet is shown, also marked with a red circle and the number 2. The summary sheet contains two main sections: 'Dati Generali' and 'Parte Istante'.

Ordine degli Avvocati di Arezzo

Dati Generali

Tribunale*
Tipo di mediazione*
Domanda congiunta tra le parti
Materia (oppure spunta Altra materia e digita la tipologia)*
Altra materia (solo mediazione volontaria)
Valore della lite (oppure spunta Valore indeterminabile)*
Valore indeterminabile
Oggetto della controversia (breve descrizione dei fatti)*
N. Polizza
Numero del sinistro
Data del sinistro
Eventuale mediatore scelto (solo per domanda congiunta tra le parti)

Parte Istante

Disponibilità a proseguire gli incontri in modalità telematica (videoconferenza)*
Categoria*
Ragione Sociale (in caso di condominio o società indicare tutti i dati, quindi aggiungere il rapp. legale e/o amm.re attraverso apposito pulsante)*
Titolo*
Cognome*

Una volta caricati tutti i documenti selezionare

«Avanti» (1)

Compare quindi il prospetto riepilogativo (2)

9. ISTRUZIONI FINALI PER IL DEPOSITO

Ordine degli Avvocati di Arezzo

Caricamento dati terminato

Scarica il documento pdf

ISTRUZIONI FINALI PER COMPLETARE IL DEPOSITO

- dopo aver scaricato il PDF dell'istanza online (qui sotto)
- nel caso sia richiesta la firma della parte istante, stampare e firmare il documento
- firmarlo digitalmente con l'applicativo presente sul proprio smartphone
- ritornare all'Area Riservata premendo il pulsante "Torna all'area riservata" (qui sotto)
- infine caricarlo nella successiva pagina "Istanze online" premendo l'apposito pulsante con la Coccarda Rossa.

Torna all'area riservata

Powered by Sferabit - Copyright © 2022

Una volta confermati i dati contenuti nel prospetto riepilogativo occorre

- Scaricare il documento pdf e salvarlo (1)
- Seguire le istruzioni finali per completare il deposito e selezionare «Torna all'area riservata» (2)

9. ISTRUZIONI FINALI PER IL DEPOSITO

The screenshot shows the Sferabit Mediation application interface. Two blue callout boxes with white text and numbers provide instructions:

- Callout 1:** "Ordine degli Avvocati di Arezzo" (Order of Lawyers of Arezzo) pointing to the "Istanze online | Mediazioni:" section.
- Callout 2:** "Ordine degli Avvocati di Arezzo" pointing to the "ACCETTATA" button in the bottom right corner of the table.

The interface includes a header with "Utente:" and "Accedi come: Parte |". Below this is a table with columns: "Data creazione", "N.istanza", "Firmata", "Stato", "Canc.", "Istante / Controparte", and "Assoni". The table contains two rows of data:

Data creazione	N.istanza	Firmata	Stato	Canc.	Istante / Controparte	Assoni
10/06/2022 11:41:38	MED-966-232-652-605	NO	ATT	NO	IST. CONDOMINIO OLONA 75 CON: GIANNONE ANDREA	
08/04/2022 17:11:28	MED-779-999-799-712	SI	ACC	NO	IST. STUZHUK VALENTYNA CON: CONDOMINIO OLONA 75	

At the bottom right of the table, there is a button labeled "ACCETTATA" with a red circular icon containing a white 'X'.

Nell'area riservata occorre selezionare

- Istanza on line (1)
- Selezionare quindi la coccarda per la firma digitale (2)

10. FIRMA DIGITALE E CARICAMENTO ISTANZA

Carica file firmato

Istruzioni:
Dopo aver scaricato il PDF dell'istanza online firmarlo digitalmente con l'applicativo presente sul proprio computer e caricare il documento firmato attraverso il campo sottostante.

Documento firmato
Sfoglia... Nessun file selezionato

✖ Annulla

✔ Conferma

Si procede quindi con

- La firma digitale dell'istanza
- Il caricamento del documento firmato (1)

Selezionare quindi «Conferma» (2)

Quando la domanda viene accettata dalla Segreteria compare poi nel profilo dell'avvocato tra le istanze in corso.

11. ADESIONE DELLA PARTE CHIAMATA

Ordine degli Avvocati di Arezzo

Utente: [redacted] Parte |

Mediazioni | Istanze online | Mediazioni: tutte aperte chiuse Nuova istanza* Adesione/Rifiuto 1 Record 0-0 di

Anno	N.	Data protocollo	Parti (Istanti / CONTroparti)	Data incontro	Stato/Esito pratica	Quote	Di
			IST/CON: MED:				

Nessun record trovato

Sferabit s.r.l. - Copyright © 2022 - Tutti i diritti riservati Condizioni generali di servizio - Privacy policy e cookie policy

Per aderire alla mediazione on line l'avvocato accede al proprio profilo e seleziona

- «Adesione/Rifiuto» (1)

11. ADESIONE DELLA PARTE CHIAMATA

Ordine
degli Avvocati
di Arezzo

Digita il codice istanza e il codice adesione ricevuto dall'organismo per aderire o rifiutare al procedimento di mediazione

Codice Istanza*
codice istanza

Codice Parte*
codice parte

Avanti

Per procedere occorre inserire

- «Codice Istanza»
- «Codice Parte»

I codici sono inviati dalla
Segreteria con la domanda di
mediazione della parte istante

Quindi selezionare «Avanti» (2)

11. ADESIONE DELLA PARTE CHIAMATA

Procedimento di mediazione 2021/660 (MED-488-244-140-430)
Per procedere all'adesione o al rifiuto premere il relativo pulsante in fondo alla pagina.

1

Proc. Anno/N.:	2021/660
Sede:	Organismo di Conciliazione Forense dell'Ordine degli Avvocati c. Arezzo
Data protocollo:	12/07/2022
Data deposito:	12/07/2022
Tipo Avvio:	OBBLIGATORIA
Domanda congiunta:	NO
Materia:	CONTRATTI BANCARI
Valore:	Euro 50000
Oggetto:	fdssafdaafsf
Eventuali dati polizza:	- N. e data sinistro -
Note:	

Compare la schermata con i riferimenti della mediazione (1)

12. ADESIONE O RIFIUTO DELLA PARTE CHIAMATA

RECAPITO

Città* Provincia (indicare EE per estero)* Nazione*

Indirizzo* Cap* Telefono

Fax Cellulare

Email personale (necessaria per l'invio della copia di cortesia della fattura)* PEC personale (non indicare quella del legale)

Documento di Identità (utile per la redazione del verbale)

Tipo Numero Data Rilascio

Ente Comune

Aggiungi Rappresentante legale / Amministratore

Aderisci alla mediazione Rifiuta l'adesione alla mediazione


L'avvocato procede a compilare i campi qualora siano stati lasciati in bianco dalla parte istante.

Procede quindi selezionando


- «Aderisci alla mediazione»
- o «Rifiuta l'adesione alla mediazione(1)»

12. ADESIONE O RIFIUTO DELLA PARTE CHIAMATA

Documenti da allegare a sostegno dell'istanza (max. 16 MB complessivi).
N.B.: i file contrassegnati dall'asterisco (*) sono obbligatori.

Dichiarazione di adesione*
(clicca qui  per scaricare la dichiarazione che dovrà essere ricaricata firmata digitalmente)

1

 Organismo di Conciliazione Forense dell'Ordine degli Avvocati di Arezzo

COMUNICAZIONE DI ADESIONE ALLA MEDIAZIONE

Parte aderente: XXXXXXXX
difeso e assistito da: Avv. XXXXXXXX

Proc. Anno/N.: 2021/660
Sede: Organismo di Conciliazione Forense dell'Ordine degli Avvocati di Busto Arsizio
Data protocollo: 12/07/2022
Data deposito: 12/07/2022
Tipo Avvio: OBBLIGATORIA
Domanda congiunta: NO
Materia: CONTRATTI BANCARI
Valore: Euro 50000
Oggetto: fdssafdaafaafsa
Eventuali dati polizza: - N. e data sinistro -
Note:
Parte/i istante/i: Sig.

XXXXXXXXXXXX

Parte/i invitata/e: XXXXXXXXXXXXXXX

Una volta scelta l'adesione alla mediazione l'avvocato deve scaricare la:

- «Dichiarazione di adesione» (1)

La dichiarazione va controllata in ogni sua parte e firmata digitalmente

13. DOCUMENTI DA ALLEGARE

Sfoglia... Nessun file selezionato.
☐ Documento riservato al mediatore

Visura camerale
(obbligatorio se società o impresa individuale)

Sfoglia... Nessun file selezionato.
☐ Documento riservato al mediatore

Altro doc1

Sfoglia... Nessun file selezionato.
☐ Documento riservato al mediatore

Altro doc2

Sfoglia... Nessun file selezionato.
☐ Documento riservato al mediatore

Altro doc3

Sfoglia... Nessun file selezionato.
☐ Documento riservato al mediatore

Altro doc4

Sfoglia... Nessun file selezionato.
☐ Documento riservato al mediatore

Altro doc5

Sfoglia... Nessun file selezionato.
☐ Documento riservato al mediatore

Conferma Aderisci alla mediazione

Torna indietro

Si prosegue con il caricamento dei documenti

E' obbligatorio il caricamento di

1. «Procura sostanziale e procura speciale»
2. «Dichiarazione di adesione»
3. « Documenti di identità della parte chiamata o visura camerale»
4. «Copia bonifico bancario»

Una volta caricati i documenti va selezionato «Conferma Aderisci alla mediazione» (1)

14. CONFERMA DI ADESIONE

ADESIONE ON-LINE - mediazione anno/n. 2021/660



notifica@sferabit.com

A Formazione



Messaggio inoltrato in data 15/07/2022 13:50.

Si conferma la registrazione della ADESIONE alla mediazione anno/n. 2021/660

Organismo di Conciliazione Forense dell'Ordine degli Avvocati di **Arezzo**

Con l'adesione l'avvocato della parte chiamata riceve una mail di conferma della registrazione e la mediazione compare nel suo profilo personale.

Annotazioni
